



УТВЕРЖДЕНО

Протокол заседания Педагогического
совета ФГБОУ ДПО ИРПО
от «24» августа 2023 г. № 9

ОЦЕНОЧНЫЕ МАТЕРИАЛЫ ДЕМОНСТРАЦИОННОГО ЭКЗАМЕНА

Том 1

(Комплект оценочной документации)

Код и наименование профессии (специальности) среднего профессионального образования	09.01.03 Оператор информационных систем и ресурсов
Наименование квалификации (наименование направленности)	Оператор информационных систем и ресурсов (Оператор информационных систем)
Федеральный государственный образовательный стандарт среднего профессионального образования по профессии (специальности) среднего профессионального образования (ФГОС СПО):	ФГОС СПО по профессии 09.01.03 Оператор информационных систем и ресурсов, утвержденный приказом Минпросвещения РФ от 11.11.2022 № 974
Виды аттестации:	Государственная итоговая аттестация
	Промежуточная аттестация
Уровни демонстрационного экзамена:	Базовый
	Профильный
Шифр комплекта оценочной документации:	КОД 09.01.03-2-2024

1. СПИСОК ИСПОЛЬЗУЕМЫХ СОКРАЩЕНИЙ

ГИА	- государственная итоговая аттестация
ДЭ	- демонстрационный экзамен
ДЭ БУ	- демонстрационный экзамен базового уровня
ДЭ ПУ	- демонстрационный экзамен профильного уровня
КОД	- комплект оценочной документации
ОК	- общая компетенция
ОМ	- оценочный материал
ПА	- промежуточная аттестация
ПК	- профессиональная компетенция
СПО	- среднее профессиональное образование
ФГОС СПО	- федеральный государственный образовательный стандарт среднего профессионального образования, на основе которого разработан комплект оценочной документации
ЦПДЭ	- центр проведения демонстрационного экзамена

2. СТРУКТУРА КОД

В структуру КОД:

1. комплекс требований для проведения демонстрационного экзамена;
2. перечень оборудования и оснащения, расходных материалов, средств обучения и воспитания;
3. примерный план застройки площадки ДЭ;
4. требования к составу экспертных групп;
5. инструкции по технике безопасности;
6. образец задания.

3. КОД

3.1 Комплекс требований для проведения ДЭ

Применимость КОД. Настоящий КОД предназначен для организации и проведения ДЭ (уровней ДЭ) в рамках видов аттестаций по образовательным программам среднего профессионального образования, указанным в таблице № 1.

Таблица № 1

Вид аттестации	Уровень ДЭ
ПА	-
ГИА	Базовый уровень
	Профильный уровень

КОД в части ПА, ГИА (ДЭ БУ) разработан на основе требований к результатам освоения образовательной программы СПО, установленных соответствии с ФГОС СПО.

КОД в части ГИА (ДЭ ПУ) разработан на основе требований к результатам освоения образовательной программы СПО, установленных соответствии с ФГОС СПО, включая квалификационные требования, заявленные организациями, работодателями, заинтересованными в подготовке кадров соответствующей квалификации.

КОД в части ГИА (ДЭ ПУ) включает составные части - инвариантную часть (обязательную часть, установленную настоящим КОД) и вариативную часть (необязательную), содержание которой определяет образовательная организация самостоятельно на основе содержания реализуемой основной образовательной программы СПО, включая квалификационные требования, заявленные организациями, работодателями, заинтересованными в подготовке кадров соответствующей квалификации, в том числе являющимися стороной договора о сетевой форме реализации образовательных программ и (или) договора о практической подготовке обучающихся.

Общие организационные требования:

1. ДЭ направлен на определение уровня освоения выпускником материала, предусмотренного образовательной программой, и степени сформированности профессиональных умений и навыков путем проведения независимой экспертной оценки выполненных выпускником практических заданий в условиях реальных или смоделированных производственных процессов.
2. ДЭ в рамках ГИА проводится с использованием КОД, включенных образовательными организациями в программу ГИА.
3. Задания ДЭ доводятся до главного эксперта в день, предшествующий дню начала ДЭ.
4. Образовательная организация обеспечивает необходимые технические условия для обеспечения заданиями во время ДЭ обучающихся, членов ГЭК, членов экспертной группы.
5. ДЭ проводится в ЦПДЭ, представляющем собой площадку, оборудованную и оснащенную в соответствии с КОД.
6. ЦПДЭ может располагаться на территории образовательной организации, а при сетевой форме реализации образовательных программ — также на территории иной организации, обладающей необходимыми ресурсами для организации ЦПДЭ.
7. Обучающиеся проходят ДЭ в ЦПДЭ в составе экзаменационных групп.
8. Образовательная организация знакомит с планом проведения ДЭ обучающихся, сдающих ДЭ, и лиц, обеспечивающих проведение ДЭ, в срок не позднее чем за 5 рабочих дней до даты проведения экзамена.
9. Количество, общая площадь и состояние помещений, предоставляемых для проведения ДЭ, должны обеспечивать проведение ДЭ в соответствии с КОД.

10. Не позднее чем за один рабочий день до даты проведения ДЭ главным экспертом проводится проверка готовности ЦПДЭ в присутствии членов экспертной группы, обучающихся, а также технического эксперта, назначаемого организацией, на территории которой расположен ЦПДЭ, ответственного за соблюдение установленных норм и правил охраны труда, и техники безопасности.

11. Главным экспертом осуществляется осмотр ЦПДЭ, распределение обязанностей между членами экспертной группы по оценке выполнения заданий ДЭ, а также распределение рабочих мест между обучающимися с использованием способа случайной выборки. Результаты распределения обязанностей между членами экспертной группы и распределения рабочих мест между обучающимися фиксируются главным экспертом в соответствующих протоколах.

12. Обучающиеся знакомятся со своими рабочими местами, под руководством главного эксперта также повторно знакомятся с планом проведения ДЭ, условиями оказания первичной медицинской помощи в ЦПДЭ. Факт ознакомления отражается главным экспертом в протоколе распределения рабочих мест.

13. Допуск обучающихся в ЦПДЭ осуществляется главным экспертом на основании документов, удостоверяющих личность.

14. Образовательная организация обязана не позднее чем за один рабочий день до дня проведения ДЭ уведомить главного эксперта об участии в проведении ДЭ тьютора (ассистента).

Требование к продолжительности ДЭ. Продолжительность ДЭ зависит от вида аттестации, уровня ДЭ (таблица № 2)

Таблица № 2

Вид аттестации	Уровень ДЭ	Составная часть КОД (инвариантная/ вариативная)	Продолжительность ДЭ
ПА	-	Инвариантная часть	1 ч. 30 мин.
ГИА	базовый	Инвариантная часть	3 ч. 00 мин.
ГИА	профильный	Инвариантная часть	3 ч. 30 мин.
ГИА	профильный	Совокупность инвариантной и вариативной частей	не более 4 ч. 30 мин.

Требования к содержанию КОД. Единое базовое ядро содержания КОД (таблица № 3) сформировано на основе вида деятельности (вида профессиональной деятельности) в соответствии с ФГОС СПО и является общей содержательной основой заданий ДЭ вне зависимости от вида аттестации и уровня ДЭ.

Таблица № 3

ЕДИНОЕ БАЗОВОЕ ЯДРО СОДЕРЖАНИЯ КОД¹		
Вид деятельности/ Вид профессиональной деятельности	Перечень оцениваемых ОК/ПК	Перечень оцениваемых умений, навыков (практического опыта)
Оформление и компоновка технической документации	ПК: Выполнять ввод и обработку текстовых данных	Умение: создавать, настраивать, применять стили в документе с помощью текстового процессора
		Навык: набор и редактирования текста
		Навык: оформление документов таблицами
	ПК: Выполнять преобразование данных, связанных с изменениями структуры документов	Умение: создавать сложные многостраничные документы с применением импортирование и внедрения текстовых, табличных и графических объектов из разных программных приложений
		Умение: создавать структурированные документы и документы слияния
		Навык: преобразование и перекomпоновка данных
		Умение: изменять структуру и форму текстовых документов

¹ Единое базовое ядро содержания КОД – общая (сквозная) часть единого КОД, относящаяся ко всем видам аттестации (ГИА, ПА) вне зависимости от уровня ДЭ.

		Навык: сохранении документов в различных цифровых форматах;
	ПК: Выполнять разметку и форматирование документов различных форматов	Навык: создание списков рисунков, литературных источников и оглавлений

Содержательная структура КОД представлена в таблице № 4.

Таблица № 4

Вид деятельности (вид профессиональной деятельности)	Перечень оцениваемых ОК, ПК	Перечень оцениваемых умений, навыков (практического опыта)	ПА ²	ГИА ДЭ БУ	ГИА ДЭ ПУ
Инвариантная часть КОД					
Оформление и компоновка технической документации	ПК: Выполнять ввод и обработку текстовых данных	Умение: создавать, настраивать, применять стили в документе с помощью текстового процессора	■	■	■
		Навык: набор и редактирования текста	■	■	■
		Навык: оформление документов таблицами	■	■	■
	ПК: Выполнять преобразование данных, связанных с изменениями структуры документов	Умение: создавать сложные многостраничные документы с применением импортирование и внедрения текстовых, табличных и графических объектов из разных программных приложений	■	■	■

² Содержание КОД в части ПА равно содержанию единого базового ядра содержания КОД.

		Умение: создавать структурированные документы и документы слияния	■	■	■
		Умение: изменять структуру и форму текстовых документов	■	■	■
		Навык: преобразование и переконфигурация данных	■	■	■
		Навык: сохранение, копирование и создание резервных копий документов	■	■	■
	ПК: Выполнять разметку и форматирование документов различных форматов	Навык: создание списков рисунков, литературных источников и оглавлений	■	■	■
	ПК: Конвертировать аналоговые данные в цифровые	Навык: сканирование, распознавание и сохранение изображений и текста		■	■
	ПК: Выполнять подготовку цифровых данных для дальнейшей обработки и архивирования	Умение: работать с программами архивирования		■	■
		Навык: сохранения, копирования и создания резервных копий документов		■	■
	ПК: Выполнение операции с объектами базы данных	Умение: выполнять обновление информации в базах данных		■	■
		Навык: ведение и актуализация информационных баз данных		■	■
		Умение: формировать отчеты		■	■

	ПК: Формировать запросы для получения информации в базах данных	с помощью запросов к базам данных			
		Навык: формирование запросов к базам данных		■	■
Техническая обработка и размещение информационных ресурсов на сайте	ПК: Структурировать цифровые данные для публикации	Умение: подготавливать цифровой контент		■	■
		Навык: фото- или видео-захвата с экрана компьютера		■	■
		Навык: сохранения медиафайлов в различных форматах и их оптимизация для публикации в сети Интернет		■	■
	ПК: Размещать и обновлять информационный материал через систему управления контентом	Навык: размещение и обновление информационных материалов через систему управления контентом (CMS)			■
		Навык: заполнение служебной информации (названий и идентификаторов страниц, ключевых слов, мета-тегов)			■
		Навык: размещение новостей на веб-ресурсе и в социальных сетях			■
	ПК: Устанавливать и разграничивать права доступа к разделам веб-ресурсов	Навык: установки прав доступа и других характеристик веб-страниц, информационных ресурсов для просмотра			■

		и скачивания			
		Умение: выполнять регламенты по обеспечению информационной безопасности			■
	ПК: Собирать статистику по результатам работы веб-ресурса	Умение: владеть функциями CMS и социальных сетей для сбора статистики посещаемости			■
		Навык: сбор статистических данных по результатам работы веб-ресурса			■
Вариативная часть КОД					
<p>Вариативная часть КОД формируется образовательными организациями на основе реализуемой основной образовательной программы СПО и с учетом квалификационных требований, заявленных конкретными организациями, работодателями, заинтересованными в подготовке кадров соответствующей квалификации, в том числе являющимися стороной договора о сетевой форме реализации образовательных программ и (или) договора о практической подготовке обучающихся.</p> <p>Рекомендации по формированию вариативной части КОД для ДЭ ПУ представлены в приложении № 1 к настоящему тому № 1 оценочных материалов.</p>					■

Требования к оцениванию. Распределение значений максимальных баллов (таблица № 5) зависит от вида аттестации, уровня ДЭ, составляющей части ДЭ.

Таблица № 5

Вид аттестации	Уровень ДЭ	Составная часть КОД (инвариантная/ вариативная часть)	Максимальный балл
ПА	ДЭ	Инвариантная часть	26 из 26
ГИА	ДЭ БУ		50 из 50
	ДЭ ПУ		80 из 80
<i>ГИА</i>	<i>ДЭ ПУ</i>	<i>Вариативная часть</i>	<i>20 из 20</i>
ГИА	ДЭ ПУ	Совокупность инвариантной и вариативной частей	100 из 100

Распределение баллов по критериям оценивания для ДЭ в рамках ПА представлена в таблице № 6.

Таблица № 6

№ п/п	Модуль задания (вид деятельности, вид профессиональной деятельности)	Критерий оценивания ³	Баллы
1	Оформление и компоновка технической документации	Выполнение ввода и обработки текстовых данных	10,00
		Выполнение преобразования данных, связанных с изменениями структуры документов	10,00
		Выполнение разметки и форматирования документов различных форматов	6,00
ИТОГО			26,00

³ Формулировка критерия оценивания совпадает с наименованием ПК, ОК и начинается с отглагольного существительного.

Распределение баллов по критериям оценивания для ДЭ БУ в рамках ГИА представлена в таблице № 7.

Таблица № 7

№ п/п	Модуль задания (вид деятельности, вид профессиональной деятельности)	Критерий оценивания ⁴	Баллы
1	Оформление и компоновка технической документации	Выполнение ввода и обработки текстовых данных	10,00
		Выполнение преобразования данных, связанных с изменениями структуры документов	10,00
		Выполнение разметки и форматирования документов различных форматов	6,00
		Конвертирование аналоговых данных в цифровые	2,00
		Выполнение подготовки цифровых данных для дальнейшей обработки и архивирования	4,00
		Выполнение операций с объектами базы данных	4,00
		Формирование запросов для получения информации в базах данных	4,00
2	Техническая обработка и размещение информационных ресурсов на сайте	Структуризация цифровых данных для публикации	10,00
ИТОГО			50,00

⁴ Формулировка критерия оценивания совпадает с наименованием ПК, ОК и начинается с отглагольного существительного.

Распределение баллов по критериям оценивания для ДЭ ПУ (инвариантная часть КОД) в рамках ГИА представлена в таблице № 8.

Таблица № 8

№ п/п	Модуль задания (вид деятельности, вид профессиональной деятельности)	Критерий оценивания⁵	Баллы
1	Оформление и компоновка технической документации	Выполнение ввода и обработки текстовых данных	10,00
		Выполнение преобразования данных, связанных с изменениями структуры документов	10,00
		Выполнение разметки и форматирования документов различных форматов	6,00
		Конвертирование аналоговых данных в цифровые	2,00
		Выполнение подготовки цифровых данных для дальнейшей обработки и архивирования	4,00
		Выполнение операций с объектами базы данных	4,00
		Формирование запросов для получения информации в базах данных	4,00
2	Техническая обработка и размещение информационных ресурсов на сайте	Структуризация цифровых данных для публикации	10,00
		Размещение и обновление информационного материала через систему управления контентом	6,00

⁵ Формулировка критерия оценивания совпадает с наименованием ПК, ОК и начинается с отглагольного существительного.

	Установление и разграничение права доступа к разделам веб-ресурсов	12,00
	Собор статистики по результатам работы веб-ресурса	12,00
ИТОГО		80,00

Распределение баллов по критериям оценивания для ДЭ ПУ (инвариантная и вариативная части КОД) в рамках ГИА представлена в таблице № 9.

Таблица № 9

№ п/п	Модуль задания (вид деятельности, вид профессиональной деятельности)	Критерий оценивания⁶	Баллы
1	Оформление и компоновка технической документации	Выполнение ввода и обработки текстовых данных	10,00
		Выполнение преобразования данных, связанных с изменениями структуры документов	10,00
		Выполнение разметки и форматирования документов различных форматов	6,00
		Конвертирование аналоговых данных в цифровые	2,00
		Выполнение подготовки цифровых данных для дальнейшей обработки и архивирования	4,00
		Выполнение операций с объектами базы данных	4,00
		Формирование запросов для получения информации в базах данных	4,00

⁶ Формулировка критерия оценивания совпадает с наименованием ПК, ОК и начинается с отглагольного существительного.

2	Техническая обработка и размещение информационных ресурсов на сайте	Структуризация цифровых данных для публикации	10,00
		Размещение и обновление информационного материала через систему управления контентом	6,00
		Установление и разграничение права доступа к разделам веб-ресурсов	12,00
		Собор статистики по результатам работы веб-ресурса	12,00
ИТОГО (инвариантная часть)			80,00
ВСЕГО (вариативная часть) ⁷			20,00
ИТОГО (совокупность инвариантной и вариативной частей)			100,00

⁷ Критерии оценивания вариативной части КОД разрабатываются образовательной организацией самостоятельно с учетом квалификационных требований, заявленных организациями, работодателями, заинтересованными в подготовке кадров соответствующей квалификации, в том числе являющимися стороной договора о сетевой форме реализации образовательных программ и (или) договора о практической подготовке обучающихся.

3.2 Перечень оборудования и оснащения, расходных материалов, средств обучения и воспитания

Перечень оборудования и оснащения, расходных материалов, средств обучения и воспитания представлен в зависимости от вида аттестации, уровня ДЭ представлен в таблице № 10.

Перечень оборудования и оснащения, расходных материалов, средств обучения и воспитания может быть дополнен образовательной организацией с целью создания необходимых условий для участия в ДЭ обучающихся из числа лиц с ограниченными возможностями здоровья и обучающихся из числа детей-инвалидов и инвалидов.

Таблица № 10

Кол-во рабочих мест: 5		
Количество зон застройки площадки: 1		
Зоны площадки		
Наименование зоны площадки (наименование модуля задания)	Код зоны площадки	Вид аттестации/уровень ДЭ (ПА, ГИА/ДЭ БУ, ГИА/ДЭ ПУ)
Оформление и компоновка технической документации	А	ПА, ГИА/ДЭ БУ, ГИА/ДЭ ПУ
Техническая обработка и размещение информационных ресурсов на сайте		

Перечень оборудования и оснащения, расходных материалов, средств обучения и воспитания							
№	Наименование	Минимальные (рамочные) технические характеристики	Кол-во на 1 рабочее место	Единица измерения	Кол-во на общее число рабочих мест	Код зоны площадки	Вид аттестации/уровень ДЭ
Перечень оборудования							
1	Ноутбук или ПК, моноблок в сборе (такой же, как на других модулях),	Процессор: Частота процессора – не менее 2500 МГц; Оперативная память: Объем ОЗУ – не менее 8 ГБ; Тип памяти – не ниже DDR3; Частота памяти – не менее 2400 МГц; Количество слотов для установки оперативной памяти – не менее 2. Устройства хранения данных: Объем накопителя – не менее 128 ГБ; Интерфейсы: Кол-во разъемов USB 2.0 – не менее 3; Кол-во разъемов HDMI – не менее 1 + VGA\DVI (либо переходники); Кол-во разъемов RJ-45 – не менее 1	1	шт	5	А	ПА, ГИА/ДЭ БУ, ГИА/ДЭ ПУ
2	Источник бесперебойного питания	Достаточная мощность для питания оборудования модуля, но не ниже 800VA, розетки "Евро" Необходимо предусмотреть достаточное количество кабелей питания для подключения	1	шт	5	А	ПА, ГИА/ДЭ БУ, ГИА/ДЭ ПУ

3	Мышь (в случае использования ПК в сборе + клавиатура)	Тип подключения: проводная Интерфейс подключения: USB 2.0-3.0 Длина кабеля: не менее 1.35 м	1	шт	5	А	ПА, ГИА/ДЭ БУ, ГИА/ДЭ ПУ
4	Сетевой фильтр	Обеспечивающий работу электрооборудования студентов	1	шт	5	А	ПА, ГИА/ДЭ БУ, ГИА/ДЭ ПУ
5	Монитор, планшет, ноутбук (любое оборудование для демонстрации таймера)	Не менее 23", не менее 1 HDMI входа/ не менее 1 входа VGA (Dsub), разрешение не менее 1680 x 1050.	1	шт	1	А	ПА, ГИА/ДЭ БУ, ГИА/ДЭ ПУ
6	МФУ лазерное	Печать: черно-белая лазерная Макс. формат печати: А4 (210 × 297 мм)	1	шт	5	А	ПА, ГИА/ДЭ БУ, ГИА/ДЭ ПУ
7	Кабель HDMI 1.8 м.	Технические характеристики – на усмотрение образовательной организации	1	шт	1	А	ПА, ГИА/ДЭ БУ, ГИА/ДЭ ПУ
8	Съемный диск USB, объем памяти минимум 500Гб	Технические характеристики – на усмотрение образовательной организации	1	шт	5	А	ПА, ГИА/ДЭ БУ, ГИА/ДЭ ПУ
9	Компьютерный стул	Материал обивки: ткань Минимальные внутренние габариты сиденья (ВхШхГ): 450х450х450 мм Максимальная	1	шт	5	А	ПА, ГИА/ДЭ БУ, ГИА/ДЭ ПУ

		статическая нагрузка: 100 кг СП 2.4.3648-20 "Санитарно-эпидемиологические требования к организациям воспитания и обучения, отдыха и оздоровления детей, и молодежи					
10	Ученический стол	Шестая ростовая группа согласно Санитарных правил СП 2.4.3648-20 "Санитарно-эпидемиологические требования к организациям воспитания и обучения, отдыха и оздоровления детей, и молодежи	1	шт	5	А	ПА, ГИА/ДЭ БУ, ГИА/ДЭ ПУ
11	Лампы настольные	Технические характеристики – на усмотрение образовательной организации	1	шт	5	А	ПА, ГИА/ДЭ БУ, ГИА/ДЭ ПУ
Перечень инструментов							
Отсутствует							
Перечень расходных материалов							
12	Ручка шариковая	Синяя/черная	1	шт	5	А	ПА, ГИА/ДЭ БУ, ГИА/ДЭ ПУ
13	Листы бумаги белой	Формат А4	5	шт	25	А	ПА, ГИА/ДЭ БУ, ГИА/ДЭ ПУ

Оснащение средствами, обеспечивающими охрану труда и технику безопасности							
14	Огнетушитель	Порошковый или углекислотный	2	шт	2	А	ПА, ГИА/ДЭ БУ, ГИА/ДЭ ПУ
15	Аптечка	Оснащение по приказу Министерства здравоохранения Российской Федерации от 15 декабря 2020 г. №1331н «Об утверждении требований к комплектации медицинскими изделиями аптечки для оказания первой помощи работникам»	1	шт	1	А	ПА, ГИА/ДЭ БУ, ГИА/ДЭ ПУ
Перечень программного обеспечения							
16	Операционная система	ОС Альт (ALT Linux) от компании Базальт СПО для образования либо аналоги	1	шт	5	А	ПА, ГИА/ДЭ БУ, ГИА/ДЭ ПУ
17	Пакет прикладных программ	Р7-Офис, LibreOffice, МойОфис (либо аналоги)	1	шт	5	А	ПА, ГИА/ДЭ БУ, ГИА/ДЭ ПУ
18	Браузер	Яндекс, Атом (либо аналоги)	1	шт	5	А	ПА, ГИА/ДЭ БУ, ГИА/ДЭ ПУ
19	HTML-редактор	Atom (либо аналоги)	1	шт	5	А	ПА, ГИА/ДЭ БУ, ГИА/ДЭ ПУ

3.3 Примерный план застройки площадки ДЭ.

Требования к застройке площадки ДЭ

Примерный план застройки площадки ДЭ, проводимого в рамках ПА, представлен в приложении № 2 к настоящему тому № 1 оценочных материалов.

Примерный план застройки площадки ДЭ БУ, проводимого в рамках ГИА, представлен в приложении № 3 к настоящему тому № 1 оценочных материалов.

Примерный план застройки площадки ДЭ ПУ (инвариантная часть КОД), проводимого в рамках ГИА, представлен в приложении № 4 к настоящему тому № 1 оценочных материалов.

Общие требования к застройке площадки представлены в таблице № 11.

Таблица № 11

Наименование	Техническая характеристика (описание)	Код зоны площадки
Площадь зоны:	не менее 4 кв.м. на 1 (одного участника)	А
Освещение:	<u>на рабочих столах – 300-500 люкс.</u> (не менее 500 люкс)	А
Интернет:	Подключение ноутбуков к беспроводному интернету (с возможностью подключения к проводному интернету)	А
Электричество:	<u>220 Вольт</u> подключения к сети по (220 Вольт)	А
Покрытие пола:	Должно обеспечивать безопасное перемещение, не иметь выступов в местах состыковки элементов покрытия, способствующих травмированию (50 м ² на всю зону)	А

3.4 Требования к составу экспертных групп

Количественный состав экспертной группы определяется образовательной организацией, исходя из числа сдающих одновременно ДЭ обучающихся. Один эксперт должен иметь возможность оценить результаты выполнения обучающимися задания в полной мере согласно критериям оценивания.

Количество экспертов ДЭ вне зависимости от вида аттестации, уровня ДЭ представлено в таблице № 12.

Таблица № 12

Кол-во рабочих мест в ЦПДЭ	Максимальное кол-во обучающихся- участников ДЭ (одновременно в ЦПДЭ)	Кол-во экспертов (одновременно в ЦПДЭ)
1	1	3
2	2	3
3	3	3
4	4	3
5	5	3
6	6	4
7	7	4
8	8	4
9	9	4
10	10	5
11	11	5
12	12	5
13	13	5
14	14	5
15	15	5

3.5 Инструкция по технике безопасности

1. Технический эксперт под подпись знакомит главного эксперта, членов экспертной группы, обучающихся с требованиями охраны труда и безопасности производства.

2. Все участники ДЭ должны соблюдать установленные требования по охране труда и производственной безопасности, выполнять указания технического эксперта по соблюдению указанных требований.

Инструкция:

1. Требования безопасности перед началом работы

1.1. Подготовить рабочее место.

1.2. Отрегулировать освещение на рабочем месте, убедиться в отсутствии бликов на экране.

1.3. Проверить правильность подключения оборудования к электросети.

1.4. Проверить исправность проводов питания и отсутствие оголенных участков проводов.

1.5. Убедиться в наличии заземления системного блока, монитора и защитного экрана.

1.6. Проверить правильность установки стола, стула, угла наклона экрана, положение клавиатуры, положение "мыши", при необходимости произвести регулировку рабочего стола и кресла, а также расположение элементов компьютера в соответствии с требованиями эргономики и в целях исключения неудобных поз и длительных напряжений тела.

2. Требования безопасности во время работы

2.1. Работнику при работе на ПК запрещается:

- прикасаться к задней панели системного блока при включенном питании;
- переключать разъемы интерфейсных кабелей периферийных устройств при включенном питании;

- допускать попадание влаги на поверхность системного блока, монитора, рабочую поверхность клавиатуры, принтеров и других устройств;
- производить самостоятельное вскрытие и ремонт оборудования;
- работать на компьютере при снятых кожухах;
- отключать оборудование от электросети и выдергивать электровилку, держась за шнур.

3. Требования безопасности в аварийных ситуациях

3.1. Во всех случаях обрыва проводов питания, неисправности заземления и других повреждений, появления гари, немедленно отключить питание и сообщить об аварийной ситуации техническому эксперту.

3.2. Не приступать к работе до устранения неисправностей.

3.3. При получении травм или внезапном заболевании немедленно известить технического эксперта, эксперта или главного эксперта площадки, организовать первую доврачебную помощь или вызвать скорую медицинскую помощь.

4. Требования безопасности по окончании работы

4.1. Отключить питание компьютера.

4.2. Привести в порядок рабочее место







3.6 Образцы задания

Наименование модуля задания	Вид аттестации/уровень ДЭ (ПА, ГИА/ДЭ БУ, ГИА/ДЭ ПУ)
Модуль 1: Оформление и компоновка технической документации	
<p>Задание 1 модуля 1. Оформление и компоновка технической документации</p> <p><u>Инструкция по выполнению задания:</u></p> <ol style="list-style-type: none"> 1. Выполнить ввод текста в текстовом редакторе на основании предоставленных исходных данных. 2. Произвести форматирование текста в соответствии с условиями форматирования, разметки и соблюдением стиля. 3. Сохранить документ в указанном формате/форматах. <p>Создать текстовый документ, и создать отчет по теме «Математика, Царица наук», раскрывающий общий смысл данного утверждения. Текст может быть взят из бумажных источников, документ должен соответствовать следующим требованиям:</p> <ol style="list-style-type: none"> 1. Поля документа – все по 1.2 см. 2. В верхнем колонтитуле имя и группа автора. 3. Документ должен содержать абзац, оформленный в две колонки. 4. В тексте должно быть 2 заголовка уровня 1, и 2 заголовка уровня 2 (по одному в каждом разделе). 5. Шрифт текста – Times, 14 размер, интервал 1.5, красная строка 1.4 см, все абзацы оформлены единым стилем, выравнивание по ширине, перенос по слогам. 6. В документе должны присутствовать два рисунка прилагающиеся к заданию. Оба рисунка в формате png, выравнивание рисунков по центру, текст должен обтекать рисунок со всех сторон, сам рисунок должен иметь отступ от текста 0.5 см. 7. В текст должна быть вставлена формула: $R = \lim_{k \rightarrow \infty} \left \frac{\frac{f^{(k)}(a)}{k!}}{\frac{f^{(k+1)}(a)}{(k+1)!}} \right = \lim_{k \rightarrow \infty} \left \frac{f^{(k)}(a)}{f^{(k+1)}(a)} (k+1) \right .$ 8. Сохранить документ в двух форматах: .doc и.pdf 	ПА, ГИА/ДЭ БУ, ГИА/ДЭ ПУ

Модуль 1: Оформление и компоновка технической документации	
<p>Задание 2 Модуля 1 Оформление и компоновка технической документации</p> <p><u>Инструкция по выполнению задания:</u></p> <ol style="list-style-type: none"> 1. Произвести сканирование предоставленных исходных материалов с заданными параметрами. 2. Обработать оцифрованные данные в соответствии с заданными условиями. 3. Выполнить архивирование обработанных данных в соответствии с заданными условиями. <p>С помощью мастера работы со сканером произвести сканирование 3 фотографий. Создать документ на основе текстового файла (см. Исходные файлы\Вариант№_). Вставить в документ отсканированные картинки. Произвести форматирование документа по образцу. Подготовленный документ должен соответствовать следующим требованиям:</p> <ol style="list-style-type: none"> 1. Сканированные фото с установками: цветное, разрешение сканирования-300dpi. 2. Заголовки перед абзацами WordArt: «Хохломская роспись», «Жостовская роспись», «Волшебная гжель» соответствуют образцу. 3. Отсканированные картинки вставлены с учётом способов обтекания текстом. 4. Для картинок установлены следующие настройки: для первого рисунка установлена граница (рамка): сплошная линия толщиной 4,5 пт., синего цвета; второй рисунок обрезан по фигуре овал; для третьего рисунка применен эффект сглаживания 10 точек. 5. Форматирование шрифта: Шрифт «Times New Roman», 16пт., выравнивание текста-по ширине, заголовков – по центру. Верхний колонтитул: «Народные промыслы», выравнивание по левому краю, шрифт Monotype Corsiva, 12пт., нижний колонтитул: номер страницы, выравнивание по правому краю. 6. Сохранить созданный документ. 7. Выполнить архивирование созданного документ программой-архиватором. 8. Присвойте архиву защиту в виде пароля. <p>Задание 3 Модуля 1 Оформление и компоновка технической документации</p> <p><u>Инструкция по выполнению задания:</u></p>	<p>ГИА/ДЭ БУ, ГИА/ДЭ ПУ</p>

<div>1. Получить информацию из предоставленных исходных материалов для формирования базы данных.</div> <div>2. Сформировать базу данных на основе полученной информации.</div> <div>3. Сформировать запрос к базе данных в соответствии с заданными условиями.</div> <div>4. Построить отчет с заданными параметрами на основании запроса к базе данных.</div>																	
<div>1. Сформировать базу данных выпусков журналов за год на основе полученной информации, находящейся в папке Исходные файлы\Вариант№_:</div> <div>- база данных должна содержать архив, начиная с 2020г.;</div> <div>- каждый выпуск должен содержать разделы: новости, статьи\Схемы (в виде гиперссылок);</div> <div>- в разделе Склад содержится информация о количестве каждого выпуска на складе издательства.</div> <div>2. Сформировать запрос к базе данных остатках, хранящихся на складе.</div> <div>3. Построить отчет на основании полученных данных запроса в формате таблицы.</div>																	
Модуль 2: Оператор информационных систем																	
<div>Задание 1 Модуля 2: Оператор информационных систем</div> <div>1. Создать шаблон сайта для видео уроков или сайта ООО.</div> <div>2. Создать html страницу с CSS стилями по данному шаблону.</div>		ГИА/ДЭ БУ, ГИА/ДЭ ПУ															
<table><tr><td colspan="4">VIDEO</td><td>Контакты</td></tr><tr><td colspan="4"></td><td>Почта</td></tr><tr><td>Главное</td><td>О нас</td><td>Услуги</td><td>Наши заслуги</td><td>Наши студии</td></tr></table>			VIDEO				Контакты					Почта	Главное	О нас	Услуги	Наши заслуги	Наши студии
VIDEO				Контакты													
				Почта													
Главное	О нас		Услуги	Наши заслуги	Наши студии												
<div>Здесь должны быть фото для рекламы видео монтажа</div>																	
Юридический адрес компании, контакты и дата создания сайта																	

VIDEO					Контакты
					Почта
Главное	О нас	Услуги	Наши заслуги	Наши студии	
Наши работники		Информация			
Глав директор С.А. Григорьев		Образование – высшее, магистр. Окончил факультет технологий Телефон: 8 9** *** ** **			
Зам директора П.Н. Либовский		Образование – высшее, доктор наук Окончил факультет менеджмента Телефон: 8 9** *** ** **			
Помощник-секретарь Д.С. Дунаевская		Образование – высшее, специалист Окончила факультет делопроизводства Телефон: 8 9** *** ** **			
Юридический адрес компании, контакты и дата создания сайта					

VIDEO					Контакты
					Почта
Главное	О нас	Услуги	Наши заслуги	Наши студии	
<div><div><p>Готовый видеоролик от 24 часов</p></div><div><p>Более 500 выполненных проектов</p></div><div><p>Проекты любой сложности</p></div><div><p>Сами отправим и согласуем материал, вашим партнерам по размещению рекламы</p></div><div><p>Работаем по всей России и другим странам</p></div><div><p>Бесплатная реклама на наших площадках</p></div><div><p>Охват больше 30 000 человек Бизнес-аудитория: VK, Facebook, Instagram</p></div></div>					
Юридический адрес компании, контакты и дата создания сайта					

VIDEO					Контакты 8 9** *** ** **
					Почта *****@yandex.ru
Главное	О нас	Услуги	Наши заслуги	Наши студии	



Портфолио



Заслуги

Юридический адрес компании, контакты и дата создания сайта

VIDEO

Контакты 8 9** *** ** **

Почта *****@yandex.ru

Главное

О
нас

Услуги

Наши
заслуги

Наши студии



Studio

Юридический адрес компании, контакты и дата создания сайта

Задание 2. Модуль 2: Оператор информационных систем

Написать форму для входа и регистрации на сайт

ВХОД

Логин:

	<i>Пароль:</i>		ГИА/ДЭ БУ, ГИА/ДЭ ПУ
	Войти	Зарегистрироваться	
Модуль 2: Оператор информационных систем			
<p>Задание 3 Модуля 2: Оператор информационных систем</p> <ol style="list-style-type: none"> 1. Создать на сайте каталог ограниченного доступа и поместить туда контент веб-страницы (достаточно простого файла index.html с соответствующим сообщением). 2. Настроить ограниченный доступ к этому каталогу для всех авторизованных пользователей. 3. Создать на сайте другой каталог ограниченного доступа и поместить туда контент веб-страницы (достаточно простого файла index.html с соответствующим сообщением). 4. Настроить ограниченный доступ к этому каталогу только для одного конкретного пользователя. 5. Создать на сайте третий каталог ограниченного доступа и поместить туда контент веб-страницы (достаточно простого файла index.html с соответствующим сообщением). 6. Настроить ограниченный доступ к этому каталогу только для одной конкретной группы пользователей. 7. Оформить отчет, указав в нем все необходимые данные для проверки: адреса трех веб-страниц с аутентификацией страниц; логины пользователей, имеющих доступ к этим страницам; пароли пользователей, имеющих доступ к этим страницам 			ГИА/ДЭ ПУ

Приложение № 1 к оценочным
материалам (Том 1)

**Рекомендации по формированию вариативной части КОД,
вариативной части задания и критериев оценивания для ДЭ ПУ**

Образовательная организация при необходимости самостоятельно формирует содержание вариативной части КОД и вариативной части задания для ДЭ ПУ на основе квалификационных требований, заявленных организациями, работодателями, заинтересованными в подготовке кадров соответствующей квалификации, в том числе являющимися стороной договора о сетевой форме реализации образовательных программ и (или) договора о практической подготовке обучающихся.

При формировании содержания вариативной части КОД для ДЭ ПУ рекомендуется использовать нижеследующие формы таблиц.

Информация о продолжительности ДЭ профильного уровня с учетом вариативной части формируется по форме согласно таблице № 1.1.

Таблица № 1.1

Вид аттестации	Уровень ДЭ	Составная часть КОД (инвариантная/ вариативная часть)	Продолжительность ДЭ (не более)
ГИА	профильный	Совокупность инвариантной и вариативной частей	0:00 <продолжительность не более 4,5 астрономических часов>

Содержательная структура вариативной части КОД для ДЭ ПУ (квалификационные требования работодателей) формируется по форме согласно таблицы № 1.2.

Таблица № 1.2

№ п/п	Вид деятельности	Перечень оцениваемых компетенций	Перечень оцениваемых умений, навыков

Распределение баллов по критериям оценивания для ДЭ ПУ (вариативная часть) в рамках ГИА осуществляется по форме согласно таблицы № 1.3.

Таблица № 1.3

№ п/п	Модуль задания	Критерий оценивания	Баллы
			0,00
			0,00
			0,00
			0,00
ВСЕГО (вариативная часть КОД)			20,00

При формировании вариативной части КОД для ДЭ ПУ в части перечня оборудования и оснащения, расходных материалов, средств обучения и воспитания рекомендуется использовать форму таблицы № 10.

При формировании вариативной части КОД для ДЭ ПУ в части примерного плана застройки рекомендуется использовать форму таблицы № 11. При этом примерный план застройки площадки при необходимости может быть дополнен объектами учебно-производственной инфраструктуры, необходимой для выполнения вариативной задания ДЭ ПУ, разрабатываемой образовательной организацией с участием работодателей.

Вариативная часть задания ДЭ ПУ формируется по форме согласно таблице № 1.4.

Таблица 1.4

Наименование модуля задания	Вид аттестации/ уровень ДЭ
Модуль задания: <Название модуля>	
Задание модуля 1: Текст задания	ДЭ ПУ/ Вариативная часть КОД

Критерии оценивания к вариативной части КОД (к вариативной части задания ДЭ ПУ) формируются согласно таблицы № 1.5.

Таблица № 1.5

Наименование модуля задания (вид профессиональной деятельности)	Критерий оценивания	Подкритерий оценивания (умения, навыки/ практический опыт)	Описание оценки подкритерия		Максимальный балл оценки подкритерия - 2 балла	Вес подкритерия: - не менее 1; - шаг 0,5; - не более 3.	Итоговый максимальный балл подкритерия
			Конкретные оцениваемые действия (операции) или набор действий для оценки подкритерия	Описание результата выполнения конкретного действия (операции) подкритерия в баллах			

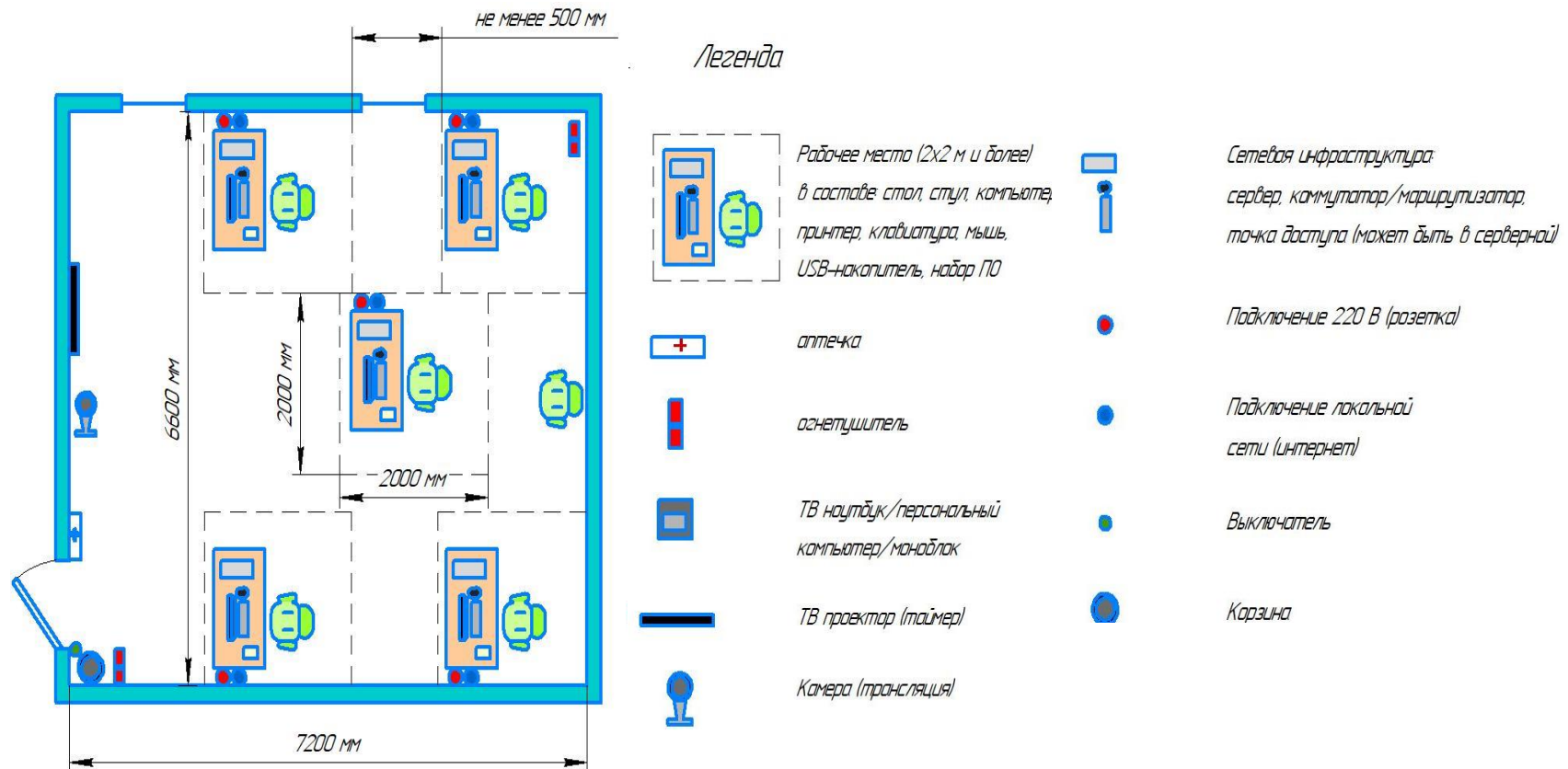
Схема оценивания (в баллах) представлена в таблице № 1.6.

Таблица № 1.6

Схема оценивания	2 балла	действие (операция) выполнена в полной мере согласно установленным требованиям
	1 балл	действие (операция) выполнена, но ниже установленных требований (имеются незначительные ошибки)
	0 баллов	действие (операция) не выполнена, результат отсутствует

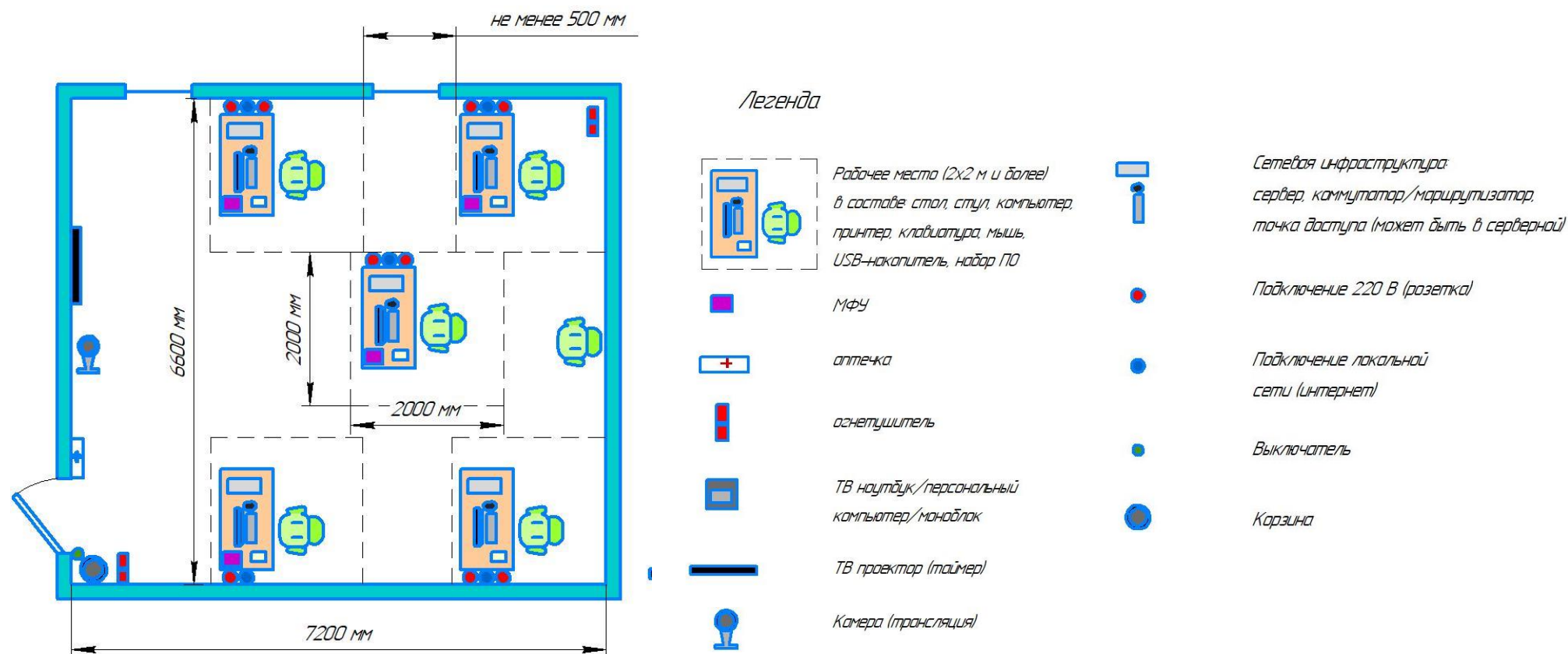
Примерный план застройки площадки ДЭ, проводимого в рамках ПА

Код зоны площадки: А



Примерный план застройки площадки ДЭ БУ, проводимого в рамках ГИА

Код зоны площадки: А



Примерный план застройки площадки ДЭ ПУ, проводимого в рамках ГИА

Код зоны площадки: А

